Juli 2026

Nachrichten | Veranstaltungen | Förderprogramme | Infomaterial

Editorial



Liebe Kolleginnen und Kollegen,

als neuer Leiter des Onkologischen Zentrums am Klinikum am Bruderwald der Sozialstiftung Bamberg begrüße ich Sie ganz herzlich zur neuen Ausgabe des Newsletters des CCC Erlangen-EMN.

Das Onkologische Zentrum im Klinikum Bamberg bündelt seit 2011 medizinische und pflegerische Expertise, um betroffene Patientinnen und Patienten in jedem Stadium einer Tumorerkrankung bestmöglich versorgen und unterstützen zu können.

Über die Jahre hat sich das Onkologische Zentrum konstant weiterentwickelt und feiert im Herbst dieses Jahres sein 15-jähriges Bestehen.

Höchste Priorität hat weiterhin die erfolgreiche Durchführung der Qualitätsprüfungen aller bestehenden Organzentren im Auftrag der Deutschen Krebsgesellschaft. Perspektivisch sollen am Onkologischen Zentrum Bamberg weitere qualifizierte Einheiten aufgebaut werden. Derzeit wird die Erstzertifizierung des Lungenkrebszentrums in Kooperation mit dem Klinikum Bayreuth vorbereitet.

Ich freue mich gemeinsam mit meinem Stellvertreter, Alexander Porst als Leiter der Sektion Hämatologie - Onkologie, auf die kommenden Herausforderungen und darauf, bestehende Kooperationen zu stärken und neue Perspektiven und Impulse zu entwickeln.

Im Namen aller Beteiligten wünsche ich Ihnen viel Spaß beim Lesen des Newsletters!

Herzliche Grüße
Ihr

Prof. Dr. med. Felix Gundling
Leiter des Onkologischen Zentrums, Chefarzt der Medizinischen Klinik II
Sozialstiftung Bamberg

Nachrichten

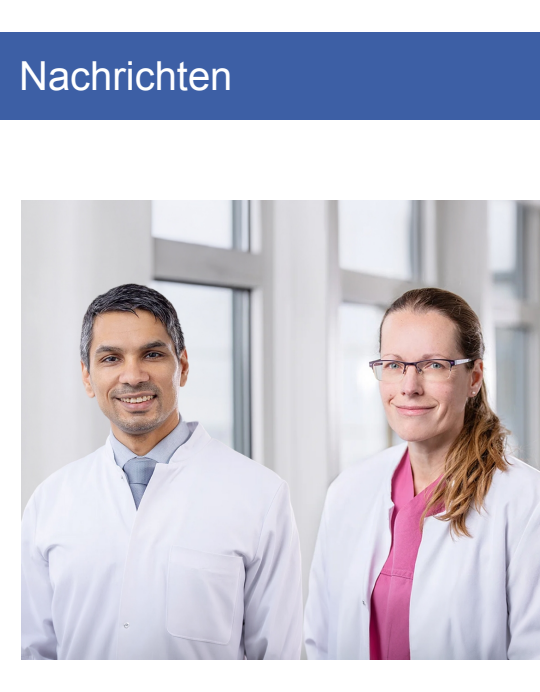

Wechsel in der Leitung des Onkologischen Zentrums Hof
Das CCC ER-EMN freut sich, die neue Leitung seines Kooperationspartners, des Onkologischen Zentrums Hof, vorzustellen. Mit Dr. med. Abhishek Pandey als neuem Leiter und Dr. med. Maren Riechmann als stellvertretender Leiterin stellt sich das Onkologische Zentrum für die Zukunft neu auf.
Mehr ...

Neue Leitung des Onkologischen Zentrums Bamberg: Prof. Dr. med. Felix Gundling und Alexander Porst
Das Onkologische Zentrum Bamberg bündelt seit 2011 am Klinikum Bamberg medizinische und pflegerische Expertise, um betroffene Patientinnen und Patienten in jedem Erkrankungsstadium bestmöglich versorgen und unterstützen zu können.
Mehr ...

Mehr als 3.500 Menschen setzen bei „Wir bewegen Bayern" in Erlangen ein Zeichen für Gesundheit und Bewegung
Mit großem Erfolg fand am 13.06.2026 der Aktionstag „Wir bewegen Bayern" im Erlanger Schlossgarten statt. Rund 3.500 Besucherinnen und Besucher nutzten die Gelegenheit, sich über Prävention und Gesundheitsförderung zu informieren, neue Bewegungsangebote kennenzulernen und selbst aktiv zu werden.
Mehr ...

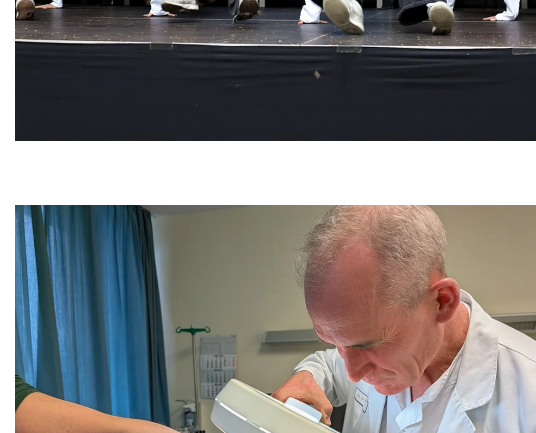

Hautkrebsvorsorge im Fokus: Screening-Aktion am Klinikum Nürnberg
Im Rahmen des bundesweiten Hautkrebsmonats Mai 2026 beteiligte sich das Klinikum Nürnberg mit einer zweitägigen Hautkrebsscreening-Aktion an der Initiative zur Prävention und Früherkennung von Hautkrebs.
Mehr ...

Praxis und Institut für Pathologie der Sozialstiftung Bamberg erhält Erstakkreditierung nach DIN EN ISO 17020
Die Akkreditierung bescheinigt dem Institut die fachliche Kompetenz und die Einhaltung höchster Qualitätsanforderungen bei der Bearbeitung und Beurteilung von Gewebeproben, zytologischen Präparaten und molekularpathologischen Analysen.
Mehr ...

Starker Start für das Interdisziplinäre Tumortherapiecentrum
Am 27.04.2026 wurde das Interdisziplinäre Tumortherapiecentrum (ITC) im Rahmen einer Einweihungsfeier offiziell gewürdigt. Die Veranstaltung bot vor allem Gelegenheit, den zahlreichen Beteiligten zu danken, die mit großem Engagement – insbesondere in der intensiven Vorbereitungsphase – den erfolgreichen Start ermöglicht haben.
Mehr ...

Neuer Ansatz gegen Abwehrreaktion nach Stammzelltransplantation
Das Nationale Centrum für Tumorerkrankungen (NCT) fördert die multizentrische Studie CURE-GvHD unter Leitung des Uniklinikums Erlangen mit 2,5 Millionen Euro aus Mitteln des Bundesministeriums für Forschung, Technologie und Raumfahrt. Geprüft wird ein CAR-T-Zell-Ansatz für Patientinnen und Patienten mit schwerer chronischer Transplantat-gegen-Wirt-Erkrankung (cGvHD).
Mehr ...

Erstes NCT CTConnect-Meeting in Präsenz in Erlangen erfolgreich durchgeführt
Die Leitungen der NCT Clinical Trial Center (CTC) und Vertreterinnen und Vertreter des Heidelberger Clinical Trial Office (CTO) trafen sich zum Austausch über die Standortstrukturen und Beratungsangebote für die Entwicklung neuer NCT-Studien. Im Mittelpunkt des Treffens standen zudem der aktuelle Stand laufender und geplanter Studien, erzielte Fortschritte, bestehende Herausforderungen sowie zukünftige Entwicklungen.
Mehr ...

alle Nachrichten

Veranstaltungen

22.07.2026, 14.00 – 16.00 Uhr
Onkologisches Zentrum Erlangen
Carl-Thiersch-Str. 7, 91052 Erlangen

Kostenlose Kosmetikseminare für Krebspatientinnen

Öffentliche Veranstaltung

Mehr ...

17.09.2026, 14.00 – 17.00 Uhr
BZKF
St.-Vinzenz-Haus des Klinikums der Ludwig-Maximilians-Universität (LMU)
Nußbaumstraße 5, 80336 München

Auftaktveranstaltung: Relevanz und Nutzbarmachung von Informationen aus dem Versorgungsalltag des BZKF

Öffentliche Veranstaltung

Mehr ...

30.09.2026, 17.00 – 18.30 Uhr
CCC Erlangen-EMN
Hybridveranstaltung
Ulmenweg 18, 91054 Erlangen

Karrierechancen und Förderwege in der Onkologie: Netzwerke kennen. Chancen nutzen.

Seminar

Mehr ...

Begin: 16.10.2026
Ende: 17.10.2026
Urologie
KREUZ+QUER – *Haus der Kirche (Katharinensaal)*
Bohlenplatz 1, 91054 Erlangen

23. Jahrestagung und Mitgliederversammlung des Deutschen Prostatakarzinom Konsortiums (DPKK) e. V.

Tagung

Mehr...

alle Veranstaltungen

Förderprogramme

Nachsorgepreis der Deutschen Kinderkrebsnachsorge
Mehr ...

Förderung von Forschungsprojekten zum Thema „Innovative Datenanalysen für Frauengesundheit und geschlechtersensible Medizin"
Mehr ...

Förderung von Use Cases für die modellhafte und versorgungsrelevante Anwendung von In-silico-Methoden in der Medizin im Forschungs- und Förderkonzept „e2Health – In-silico-Forschung für die Medizin der Zukunft"
Mehr ...

Forschung – CCC WERA

Ausschreibungen und Förderprogramme

Infomaterial

Broschüre
„Seite an Seite"

Broschüre
„Gemeinsam gegen Krebs – Ihre Behandlungszentren und Kontakte"

Aktuelle Publikationen:

Binder AK, Bremm F, Feuchter N, Torres-Coll A, Kübel S, Berking C, Borrös S, Fornaguera C, Schaft N, Dörrie J. Transforming tumor cells into professional antigen-presenting cells using poly(β-amino ester) nanoparticles to deliver CD80-encoding mRNA - PubMed Nanoscale Horiz. 2026 Jun 8;11(6):1691-1709. doi: 10.1039/d5nh00667h. PMID: 41966140.

Harrer DC, Haferkamp S, Herr W, Mycielska M, Dörrie J, Schaft N, Abken H, Drexler K. Boosting the Activity of Melanoma-Targeting CAR-T Cells in the Presence of Citrate by the Application of Gluconate - PubMed Pharmaceutics. 2026 Apr 30;18(5):551. doi: 10.3390/pharmaceutics18050551. PMID: 42198246; PMCID: PMC13211162.

Agaimy A, Adsay V, Stoehr R, Pavel ME, Lena MS. EWSR1::BEND2 gene fusions characterize a majority of ACTH-producing neuroendocrine neoplasms of the pancreas: A follow-up study and brief review of the recent literature - PubMed Virchows Arch. 2026 Jun 5. doi: 10.1007/s00428-026-04599-8. Epub ahead of print. PMID: 42243580.

Franchi A, Din NU, van den Hout M, Arcovito G, Dallan I, Scarpitta R, Stoehr R, Agaimy A. Sinonasal low-grade non-intestinal type adenocarcinomas with clear cell features: Clinicopathological and molecular analysis of 6 cases highlighting molecular heterogeneity and identification of a novel ETV6::YEATS4 fusion - PubMed Virchows Arch. 2026 May 27. doi: 10.1007/s00428-026-04579-y. Epub ahead of print. PMID: 42191886.

Laco J, Bradová M, Mauramo M, Vaněček T, Kohout A, Hájek J, Hácová M, Leivo I, Molony P, Jirásek T, Agaimy A, Skálová A. Salivary gland carcinomas with BRAF fusions - an exceedingly rare and yet poorly characterized group of tumors, with potentially targetable molecular alteration - PubMed Virchows Arch. 2026 May 22. doi: 10.1007/s00428-026-04573-4. Epub ahead of print. PMID: 42168621.

Koch EAT, Schielein LA, Reitmajer M, Glaser AC, Drexler K, Franklin C, Forschner A, Berking C, Hassel JC, Heppt MV; German Dermatologic Cooperative Oncology Group (DeCOG, Committee Ocular Melanoma). Selective internal radiotherapy and chemosaturation show equivalent survival in metastatic uveal melanoma: a retrospective multicenter study - PubMed Oncologist. 2026 May 8;31(6):oyag152. doi: 10.1093/oncolo/oyag152. PMID: 42104930; PMCID: PMC13198371.

Jackson SRC, Din NU, Qureshi MB, Stoehr R, Agaimy A, Dickson BC. GLI2::CREBBP fusions define a subset of potentially aggressive nested-hyalinizing epithelioid soft tissue neoplasms - PubMed Virchows Arch. 2026 May 2. doi: 10.1007/s00428-026-04543-w. Epub ahead of print. Erratum in: Virchows Arch. 2026 May 11. doi: 10.1007/s00428-026-04575-2. PMID: 42068354.

Skálová A, Laco J, Thompson LDR, Bradová M, Vander Poorten V, Araújo ALD, Stenman G, Leivo I, Agaimy A, Ferlito A. Recent developments in salivary gland pathology after the WHO 2024 classification: new developments in existing entities and evolving new entities - PubMed Virchows Arch. 2026 May;488(5):1005-1020. doi: 10.1007/s00428-026-04532-z. Epub 2026 Apr 25. PMID: 42032135; PMCID: PMC13176178.

Agaimy A, Hahn E, Hernandez-Prera JC, Bell D, Ko YCK, Bubola J, Chugh D, Cramer T, Mueller SK, Tögel L, Stoehr R, Weinreb I, Bishop JA. Skin-analogue primary poroid neoplasms of the head and neck with YAP1/WWTR1::MAML2/NUTM1 fusions: clinicopathologic and genetic spectrum of a novel tumor family delineated in a series of 10 cases - PubMed Virchows Arch. 2026 May;488(5):993-1004. doi: 10.1007/s00428-025-04369-y. Epub 2025 Dec 6. PMID: 41350449; PMCID: PMC13176066.

Agaimy A, Laco J, Schubart C, Stoehr R, Tögel L, Ihrler S. Thymus-like phenotype in benign lymphoepithelial neoplasms of salivary glands: clinicopathological and molecular characterization and reappraisal of relationship to non-sebaceous lymphadenoma - PubMed Virchows Arch. 2026 May; 488(5):981-992. doi: 10.1007/s00428-025-04234-y. Epub 2025 Sep 6. PMID: 40913630; PMCID: PMC13176025.

weitere Publikationen

Ansprechpersonen am CCC Erlangen-EMN

CCC Erlangen-EMN – Direktion
ccc-direktion@uk-erlangen.de
Tel.: 09131 85-47403

Krebsinformation
krebsinformation@uk-erlangen.de
Tel.: 0800 85 100 85 (kostenlos)
Mo. – Fr. 8.00 – 12.00 Uhr

Patientenlotsinnen
patientenlotsen.ccc@uk-erlangen.de

Molekulares Tumorboard
ccc-mtb@uk-erlangen.de

ICTU/ECTU
ictu.ccc@uk-erlangen.de
ectu.ccc@uk-erlangen.de

Gewebebank
gewebebank@uk-erlangen.de

Klinisches Krebsregister
ccc-klinisches-krebsregister@uk-erlangen.de

Comprehensive Cancer Center Erlangen-EMN
Prof. Dr. med. Matthias W. Beckmann, Direktor
Prof. Dr. med. Andreas Mackensen, stv. Direktor
Prof. Dr. med. Bernd Wullich, stv. Direktor

Carl-Thiersch-Straße 7
91052 Erlangen

Tel.: 09131 85-47403 | ccc-direktion@uk-erlangen.de | www.ccc.uk-erlangen.de

Wenn Sie künftig keine Informationen mehr erhalten wollen, wenden Sie sich bitte an: ccc-direktion@uk-erlangen.de

Unsere zertifizierten Partner sind Onkologische Zentren und Organkrebszentren: